

The background of the top half of the page is a photograph of a lush green field in the foreground, with a dense forest of tall, thin trees in the background. The scene is captured in a slightly desaturated, naturalistic style.

Guía de consulta rápida

Versión: Español




Bienvenido

Kaya es una **plataforma de aprendizaje global** para el sector humanitario. Aquí encontrarás oportunidades de aprendizaje tanto **en línea** como presenciales acerca de una gran variedad de temas importantes, entre ellos, **nociones básicas de la acción humanitaria, sectores técnicos, apoyo programático, seguridad y nociones básicas de gestión.**

El diseño de Kaya permite acceder a la plataforma desde **teléfonos móviles, tabletas, y computadoras portátiles y de escritorio**, de modo que podrás usarla cuando quieras y desde dondequiera que estés. La plataforma está en **inglés, francés, árabe y español**, con cursos en muchos otros idiomas, que encontrarás cuando navegues el catálogo completo.

Crear una cuenta

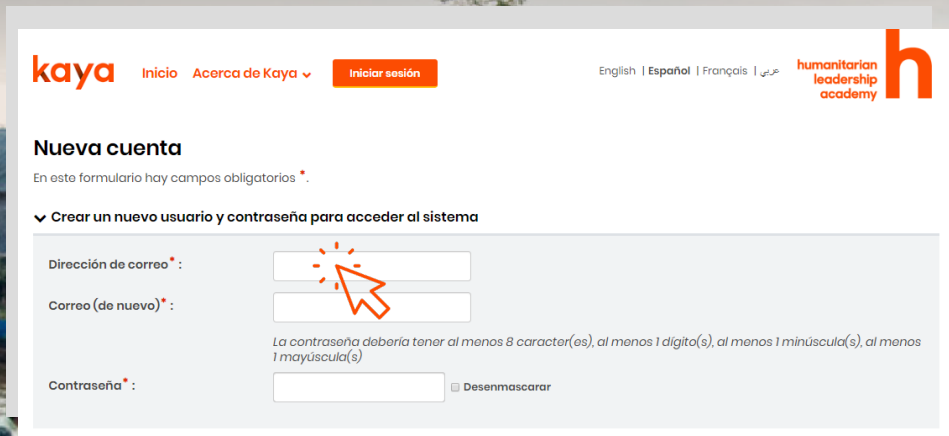
Puedes crear una cuenta en Kaya y empezar a acceder a los cursos haciendo clic en el botón **Regístrate gratis**, que se encuentra en la parte superior de la página, o desde el menú principal si estás utilizando un teléfono móvil.



En la página de registro, deberás completar los campos obligatorios marcados con un asterisco; no olvides proporcionar al menos uno de los siguientes: **Nombre alternativo, Nombre o Apellido**.

Si brindas un **nombre alternativo**, este será tu nombre de perfil, incluso si has proporcionado tu nombre o apellido. Los nombres alternativos son útiles si prefieres que se te conozca por ese nombre y no por tu verdadero nombre. De todos modos, ten en cuenta que en los **Certificados de aprobación** de los cursos de Kaya figurarán tu nombre y apellido, de modo que deberás proporcionarlos si deseas descargarlos.

Las **contraseñas** deben contener al menos ocho caracteres, e incluir un número, una letra minúscula y una letra mayúscula.

A screenshot of the Kaya website's registration page. The page has a white background with a grey header. On the left, the 'kaya' logo is in orange, followed by links for 'Inicio', 'Acerca de Kaya', and a 'Iniciar sesión' button. On the right, there are language options: 'English | Español | Français | عربي' and the 'humanitarian leadership academy' logo with a large orange 'h'. The main heading is 'Nueva cuenta' in bold. Below it, a note says 'En este formulario hay campos obligatorios *'. A section titled 'Crear un nuevo usuario y contraseña para acceder al sistema' contains three input fields: 'Dirección de correo *', 'Correo (de nuevo) *', and 'Contraseña *'. A red mouse cursor icon points to the first two fields. Below the password field, a note specifies password requirements: 'La contraseña debería tener al menos 8 caracter(es), al menos 1 dígito(s), al menos 1 minúscula(s), al menos 1 mayúscula(s)'. To the right of the password field is a 'Desenmascarar' checkbox. The background of the page shows a blurred image of people in small boats on a river.

Cuando hayas completado todos los campos, deberás hacer clic en **Crear mi cuenta**.

Una vez creada, recibirás un correo electrónico automático con un enlace para **confirmar tu cuenta**. No podrás inscribirte en ningún curso hasta que no hayas completado estos pasos.

Puede suceder que el correo de confirmación de la cuenta llegue a la carpeta de correo no deseado, o que sea bloqueado antes de ingresar a tu bandeja entrada. Si crees que ha ocurrido esto, puedes hacer clic en el botón **Chatear en línea** que aparece en todas las páginas de Kaya y brinda soporte técnico las 24 horas del día los 7 días de la semana. Uno de nuestros técnicos podrá configurar tu cuenta manualmente.

Después de registrarte, podrás editar la información de tu perfil cuando quieras; simplemente tienes que hacer clic en tu nombre, que se encuentra en la parte superior de la pantalla, y seleccionar **Perfil** y luego, **Editar perfil**.

Panel de control

kaya

🔔 Learner

Examinar cursos

- Naciones básicas de la acción humanitaria
- Sectores técnicos
- Apoyo programático
- Seguridad
- Naciones básicas de gestión
- [Explorar todo →](#)

Kaya Mobile

Último acceso al curso

Introduction to International Humanitarian Law (IHL)

22%

Aprendizaje reciente

| | |
|--------------------------------|-----|
| PgMD Pro: Program Management | 37% |
| Volunteer Essentials Pathway | 5% |
| PMD Pro: Project Management | 11% |
| Diaspora Humanitarian Training | 66% |

Usuario identificado

Learner

📍 Country: United Kingdom
📧 learner@account.org

¿Necesitas ayuda?

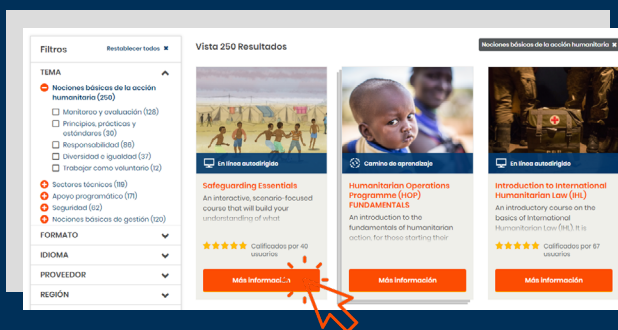
Una vez que hayas creado tu cuenta, tendrás acceso a un panel de control personal. El botón **Explorar los cursos** brinda una lista de los temas que comprende el catálogo de cursos para que puedas explorarlo e inscribirte en los que te interesen; el de **Aprendizajes recientes** te brindará un acceso rápido a los cursos en los que te has inscrito, así como una idea de cuánto has avanzado en cada uno; **Usuario registrado** te muestra la información de tu perfil; **¿Necesitas ayuda?** es un enlace a una lista de preguntas y problemas frecuentes con las soluciones explicadas en detalle; y **Kaya Mobile**, te lleva al enlace desde donde puedes descargar nuestra aplicación para tu teléfono inteligente o tableta, de modo que podrás seguir aprendiendo desde dondequiera que estés, incluso, sin conexión a Internet.

No importa en qué página del sitio de Kaya estés, puedes ir a la parte superior de la pantalla y hacer clic en el botón del menú «hamburguesa» para desplegarlo. El **Catálogo de cursos** te permite navegar la lista completa; **Mi panel de control** te lleva nuevamente a este; y **Mi aprendizaje** te permite acceder a todos los cursos en los que te has inscrito y a tu historial de aprendizajes en cada uno de ellos.

Buscar un curso

Para buscar un curso en el catálogo puedes escribir palabras clave en el **campo de búsqueda** que está la parte superior de la página, o utilizar una serie de **filtros** para restringir los resultados por tema, formato, idioma, proveedor y región. Para quitar los filtros, debes hacer clic en la **(X)** que se encuentra junto a cada uno.

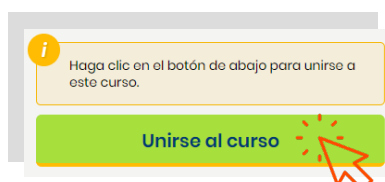
Una vez que hayas encontrado el curso que deseas, haz clic en **Más información** en el enlace al curso para ser redirigido a la página de resumen, en la que podrás inscribirte.



Inscribirse en un curso

¿Ya has encontrado un curso que te interesa? Inscribirte es muy fácil. Simplemente haz clic en el botón **Unirse al curso**, que está en la parte derecha de la página de resumen del curso. ¡Ya eres un participante del curso!

Una vez que te hayas matriculado, verás el curso en tu **Panel de control** o en la página **Mi aprendizaje**, desde donde podrás hacer un seguimiento de tus avances a medida que vas completando las actividades del curso.



Ayuda extra

Si necesitas más ayuda, desplázate hasta el pie de la página o dirígete a tu panel de control y haz clic en **¿Necesitas ayuda?**, donde encontrarás una lista de preguntas y problemas frecuentes con las soluciones explicadas en detalle.

El **chat en línea** también brinda soporte las 24 horas del día los 7 días de la semana. Desde allí, podrás conversar con uno de nuestros técnicos, quien podrá responder a tus preguntas o resolver problemas.

También puedes descargar la aplicación móvil haciendo clic en **Kaya Mobile** en tu panel de control, lo cual te permitirá seguir accediendo a tus cursos y aprendiendo aun sin conexión a internet. Tus avances se cargarán automáticamente a Kaya la próxima vez que estés en línea.

Finalmente, para estar al tanto de las noticias y las propuestas de cursos nuevos, ¿qué te parece si nos sigues a través de alguno de nuestros **canales en las redes sociales**?

ACERCA DE KAYA

¿Qué es Kaya?
Soluciones organizacionales
Nuestra red
Kaya Mobile
Términos y Condiciones
Política de privacidad

SOPORTE TÉCNICO

¿Necesitas ayuda?
Quick start guide
Guía de consulta rápida
Guide de démarrage rapide
دليل تعليمات سريعة
Chat en línea

SÍGUENOS



¡Feliz aprendizaje!