



## دليل التعليمات الموجز

النسخة: العربية

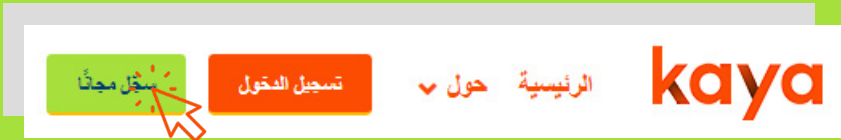
# أهلاً وسهلاً

كايّا: منصة تعلم إلكترونية للقطاع الإنساني، تتاح فيها فرص التعلم عبر الإنترنت وفرص التعلم الشخصية في العديد من الموضوعات المهمة، كأساسيات العمل الإنساني، والقطاعات الفنية، والدعم البرنامجي، والأمن والسلامة، وأساسيات الإدارة

صممت كايّا بنسخ متاحة على الهواتف الجوّالة والأجهزة اللوحية والحواسيب المحمولة والشخصية لاستخدامها كلما تريد وأينما تكون، باللغات العربية والإنجليزية والفرنسية، إلى جانب العديد من المساقات التدريبية المتاحة بلغات أخرى يمكنك العثور عليها عند البحث في الدليل

# إنشاء حساب

يمكنك إنشاء حساب جديد على كايا والاستفادة من المسابقات المختلفة بالنقر على زر سجل مجاناً أعلى الصفحة، أو من القائمة الرئيسية إذا كنت تستخدم “Register for free” الهاتف المحمول،



وفي صفحة التسجيل، يتعين عليك تعبئة الخانات الإلزامية الموسومة بنجمة، وإدخال اسم واحد بديل على الأقل، أو اسمك الأول أو اسم عائلتك

وعند إدخال اسم بديل سيظهر هذا الاسم على صفحتك الشخصية، حتى إن كنت قد أدخلت اسمك الأول و/أو اسم عائلتك؛ والأسماء البديلة هذه مفيدة إن كنت تفضل أن تُعرف باسم غير اسمك الحقيقي. ونوه هنا إلى أن شهادات إنجاز المسابقات على كايا تحمل الاسم الأول واسم العائلة، ولذلك يجب أن تتأكد من إدخال هذين الاسمين إن كنت ترغب في تنزيل نسخة من الشهادات على جهازك

كلمة المرور يجب أن تتكوّن من 8 رموز، منها رقم واحد وحرف واحد كبير وحرف واحد صغير من الحروف اللاتينية

أكاديمية  
الريادة في العمل  
الإنساني

English | Français | عربي

تسجيل الدخول

الرئيسية حول

kaya

حساب مشترك جديد

الحقول المشار إليها في هذا النموذج مطلوبة \*

من فضلك اختر اسم المستخدم وكلمة المرور للدخول بهما فيما بعد

عنوان البريد الإلكتروني \*

إعادة إدخال البريد الإلكتروني للتأكيد \*

يجب أن تحتوي كلمة السر على 8 حروف، على الأقل 1 رقم، على الأقل 1 حرف صغير، على الأقل 1 حرف كبير

كلمة السر:

إزالة العجب

إنشاء حساب جديد “Create my new account” بعد تعبئة جميع الخانات، انقر على زر أسفل الصفحة

وعند ذلك، ستُرسَل رسالة إلكترونية إلى بريدك تحتوي على رابط يتعين عليك فتحه لتأكيد حسابك الجديد؛ ولن تتمكن من المشاركة في المسابقات دون القيام بذلك

قد تصل الرسالة إلى صندوق البريد غير الهام أحياناً، أو ربما تتوقف قبل الوصول إلى حاسوبك. الدردشة الفورية) الظاهرة أسفل أي صفحة “Live Chat” وفي مثل هذه الحالة، انقر على من صفحات كايا للحصول على الدعم المتوفر على مدار الساعة، وسيقوم أحد الفنيين بتأكيد حسابك يدوياً

يمكنك تعديل معلومات حسابك متى أردت بعد التسجيل، من خلال النقر على اسمك أعلى تعديل الصفحة الشخصية “Edit Profile” الصفحة الشخصية ثم “Profile” الشاشة، واختيار

# لوحة التحكم

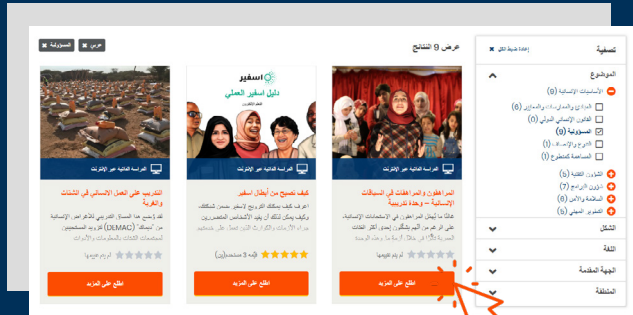
بعد إنشاء الحساب، تتاح لك إمكانية الدخول إلى لوحة التحكم الخاصة بك. وهناك، يمكنك استعراض المساقات للاطلاع على قائمة الموضوعات في دليل "Browse courses" النقر على "Recent learning" المساقات لتصفحه والانضمام إلى المساقات التي تهتم بها؛ وبالنقر على ما تعلمته مؤخراً، يمكنك الاطلاع على موجز بالمساقات التي انضمت إليها، وعلى التقدم الذي المستخدم النشط)، فستظهر معلومات "Logged in user" أحرزته فيها؛ أما عند النقر على هل تحتاج إلى المساعدة؟ إلى قائمة الأسئلة "Need help؟" صفحتك الشخصية؛ ويوصلك زر كايا أوفلاين "Kaya offline" والمشكلات الشائعة مع إجابات وحلول مفصلة؛ ومن خلال زر يمكنك تنزيل تطبيق الحاسوب الذي يتيح لك إمكانية استكمال المساقات دون الحاجة للاتصال بالإنترنت

وأيًا كانت الصفحة التي تفتحتها على كايا، يمكنك الوصول إلى القائمة الرئيسية بالنقر على "Course catalogue" "الخطوط الثلاثة" أعلى الشاشة. ولتصفح دليل المساقات، انقر على لوحة التحكم؛ وللإطلاع "My dashboard" وللرجوع إلى لوحة التحكم الخاصة بك، انقر على على كافة المساقات التي شاركت فيها، إضافة إلى سجل يضم كل ما تعلمته فيها، انقر على مساقاتك "My learning"

# البحث عن مساق

للبحث عن مساق في الدليل، أدخل كلمات مفتاحية في خانة البحث أعلى الصفحة، أو استخدم عددًا من المرشحات (عوامل التصفية) لتصفية النتائج حسب النسق واللغة ومقدم المساق بجانب كل مرشح "x" والمنطقة. وإزالة خيارات التصفية، انقر على زر

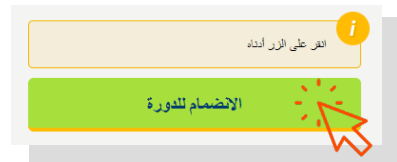
وعند العثور على المساق الذي تبحث عنه، انقر على اعرِف "Learn more" زر المزيد الموجود على بطاقة المساق للانتقال إلى نبذة عن المساق حيث يمكنك الانضمام إلي



## الانضمام إلى المساق

هل وجدت المساق الذي تبحث عنه؟ يمكنك الآن الانضمام إليه بسهولة، وما عليك إلا أن انضم إلى المساق يمين صفحة المساق لتنضم إلى مجموعة "Join Course" تنقر على زر المشاركين فيه

وعندها، سيظهر المساق على لوحة التحكم المخصصة لأجلك أو على صفحة مساقاتي لتتبع التقدم الذي تحرزه أثناء حل جميع الأنشطة التعليمية فيه






# مزيد من الدعم

لمزيد من الدعم مرر الفأرة حتى أسفل الصفحة أو ادخل إلى لوحة التحكم وانقر على هل تحتاج إلى المساعدة؟ للاطلاع على قائمة الأسئلة والمشكلات الشائعة “Need help” وإجابات وحلول مفصلة عليها

يمكنك الحصول على الدعم المتاح على مدار الساعة وطوال السنة بالحديث إلى فريق كايا الدردشة المباشرة) باللغات العربية أو الإنجليزية أو الفرنسية، لتحصل “Live chat” عبر على إجابات على أسئلتك التي تطرحها أو لحل المشكلات التي تواجهها

كايا أوفلاين يمكنك تنزيل تطبيق الحاسوب الذي سيتيح لك “Kaya offline” وبالنقر على إمكانية استكمال المسابقات والتعلم منها دون الحاجة للاتصال بالإنترنت. وعند اتصالك بالشبكة العنكبوتية مرة أخرى، سيتم تحميل ما أحرزته آليًا على كايا

وللاطلاع على آخر الأخبار والإصدارات الجديدة، تفضل بمتابعتنا عبر إحدى قنواتنا على مواقع التواصل الاجتماعي

تابعنا	الدعم	نُبذة
	مساعدة	ما هي كايا؟
	Quick start guide	الحلول التنظيمية
	Guide de démarrage rapide	شيكنا
	دليل تعليمات سريعة	الشروط والأحكام
	Live Chat محادثة مباشرة	سياسة الخصوصية

## نتمنى لك التوفيق